# PIGEON



## ビジョン株式会社 PIGEON CORPORATION

#### 2014年1月25日 代表取締役社長 山下 茂



目次

1. ピジョングループ概要

### 2. 企業理念

# 3. 株主還元



## ピジョングループ概要

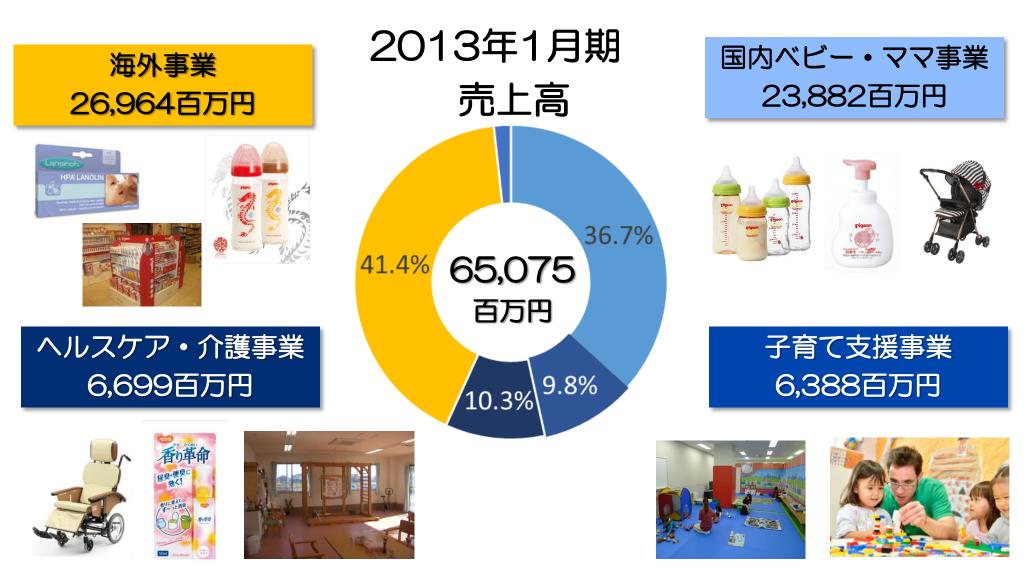


ピジョングループ概要

会社名 所在地 代表者名 設立 決算期 株式店頭登録 東証2部上場 東証1部指定替 資本金 連結子会社 持分法適用関連会社 連結従業員数

ピジョン株式会社 東京都中央区日本橋久松町4番4号 山下茂 代表取締役社長 1957年8月15日 1月 1988年9月 1995年7月 1997年7月(証券コード:7956) 51億9.959万円 18社(国内7社海外11社) 1社(海外) 3,304名(2013年1月31日現在)

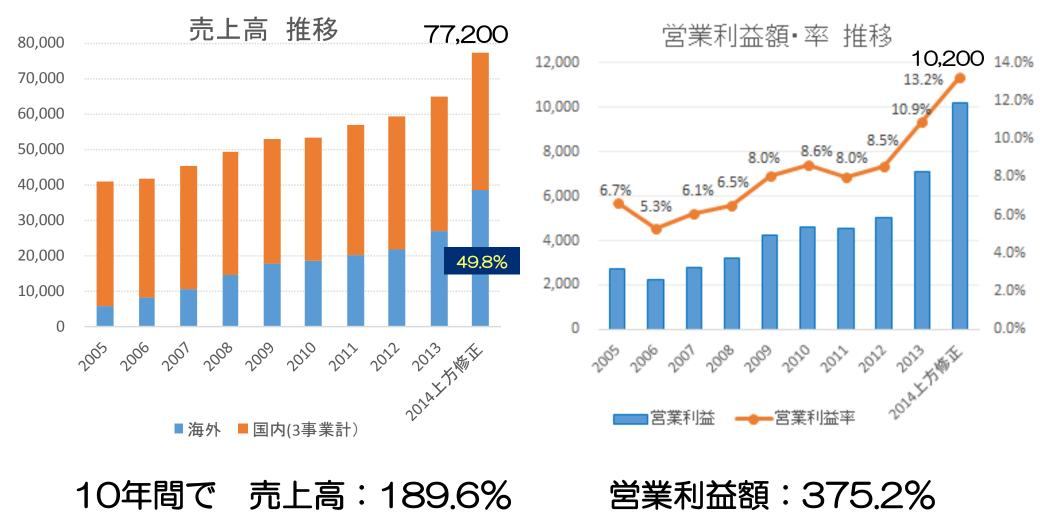








#### ※金額単位:百万円











### 経営理念 (Corporate Philosophy)



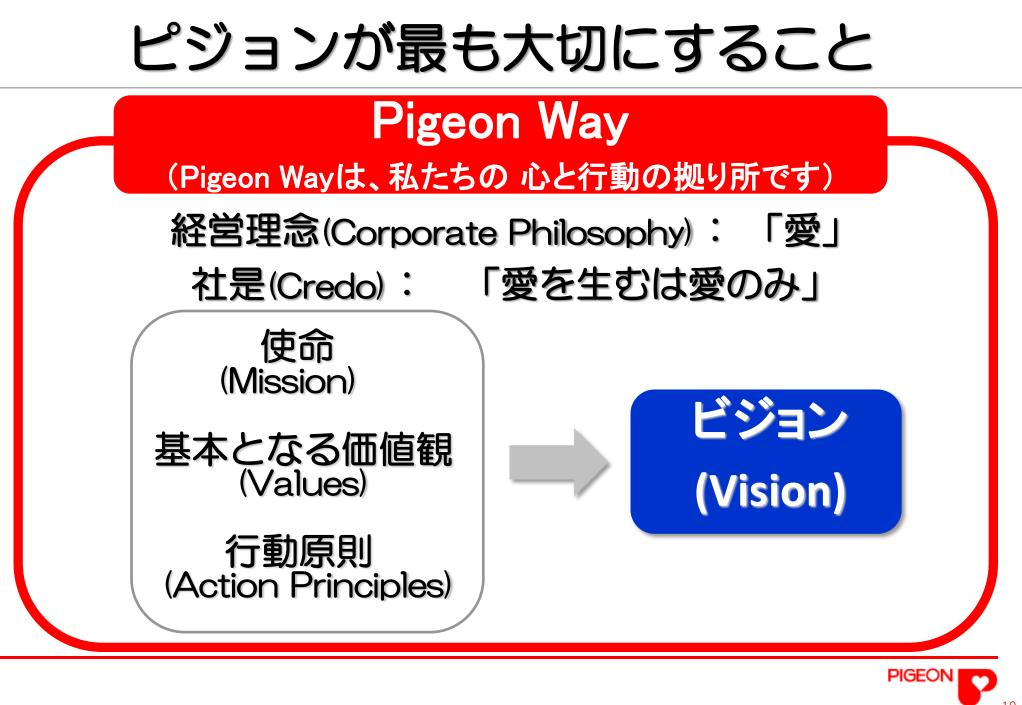




### 「愛を生むは、愛のみ」

「愛のこもった製品・サービスを生むのは、愛の心のみ」。 これが私たちピジョングループの社是です。これからの世界人類に とって究極的に何が最も大切かと問われれば、それは、「人が人を 大切にする心」、すなわち「愛」だと思います。

私たちピジョングループは、赤ちゃん、子供、そして、手助けが 必要な方々に製品・サービスを提供している企業体です。 その活動の中で、「愛の心」がなければ、決して「愛のこもった製 品・サービス」は、生み出せません。それは、かわいいわが子を育 てる母が持つ「愛の心」と同様のものです。そして、「愛の心」こ そ、私たち全社員の業務遂行上の原点であり、ピジョングループの 事業のあり方を象徴的に表す言葉だと確信しています。 1980.6.23 仲田洋一





# **グローバルで 「Pigeon Way」**を共有

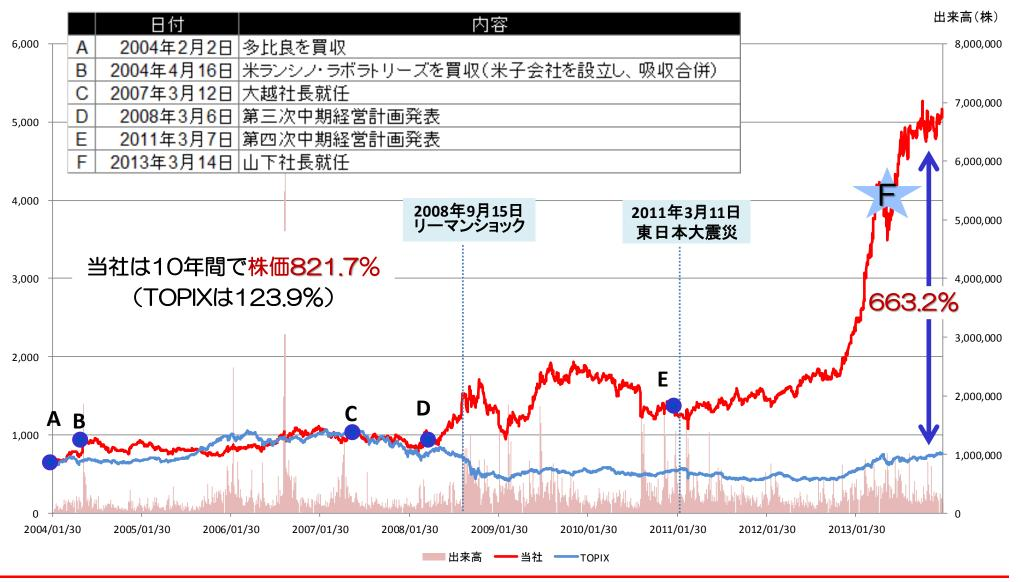




### 株主還元



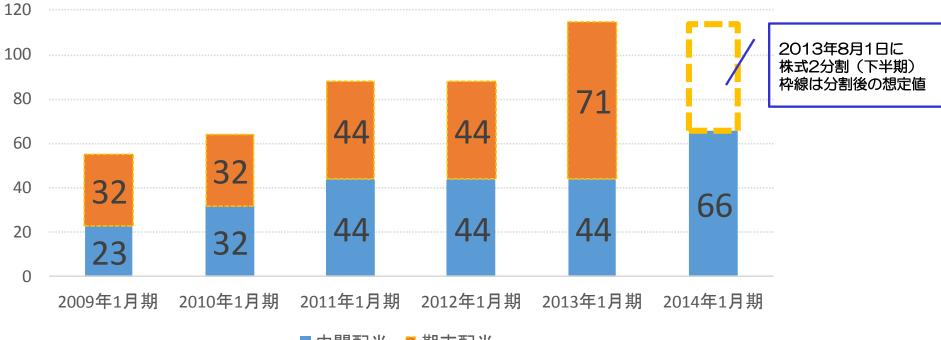




PIGEON



#### 1株当たりの配当金推移



■中間配当 ■期末配当

	2009年1月期	2010年1月期	2011年1月期	2012年1月期	2013年1月期
1株当たりの配当金	55	64	88	88	115
連結配当性向	38.5%	45.1%	60.1%	55.3%	50.3%
1株当たりの純利益	142.75	141.89	146.31	159.05	228.53



#### 将来見通しに関する注意事項

本資料にはピジョングループの「将来に関する記述に該当する情報」が記載 されています。本資料における記述のうち、過去または現在の事実に関する もの以外は、係わる将来予測に関する記述に該当します。 これら将来予測に関する記述は、現在入手可能な情報に鑑みてなされたピ ジョングループの仮定および判断に基づくものであり、これには既知または 未知のリスクおよび不確実性ならびにその他の要因が内在しており、それら の要因による影響を受ける恐れがあります。

#### <u>担当部署•連絡先</u>

ビジョン株式会社 経営企画本部 IR・広報室 担当:山口・金塚 03-3661-4188



© All righ @rAsteringtotsy reserved by All GEON Corporation

# PIGEON

